بسمه تعالی

اطلاعیه

تالار فرعی

سازمان بورس و اوراق بهادار

تاریخ:۸۶/۱۱/۱۵

شماره: ۶۰/۲۰۰۹۰

پیوست : دارد

شرکت سرمایه‌گذاری توسعه صنعتی ایران (سهامی‌عام)

نماد : وتوصا کد : ۰۵-۹۹-۶۵

موضوع : وضعیت پرتفوی سرمایه گذاریها درتاریخ ۸۶/۰۷/۳۰

به پیوست صورت وضعیت پرتفوی سرمایه گذاریهادرتاریخ ۸۶/۰۷/۳۰ بشرح زیر ایفاد می‌گردد:

۱-وضعیت پرتفوی سرمایه‌گذاری به تفکیک صنعت در تاریخ ۸۶/۰۷/۳۰

۲- وضعیت پرتفوی سرمایه‌گذاری در شرکت‌ها در تاریخ ۸۶/۰۷/۳۰

۳-صورت ریز معاملات سهام برای یک ماهه منتهی به ۸۶/۰۷/۳۰

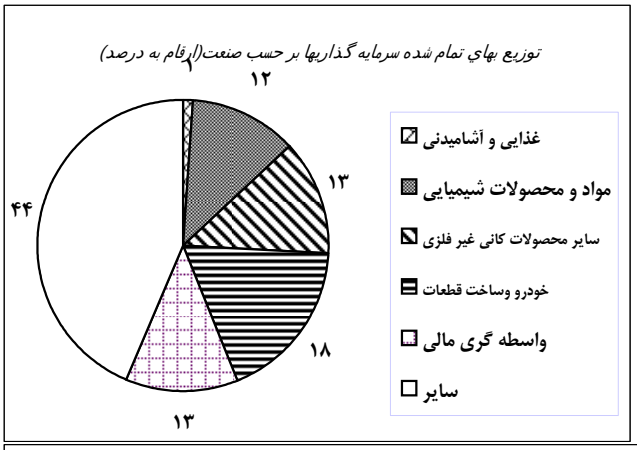

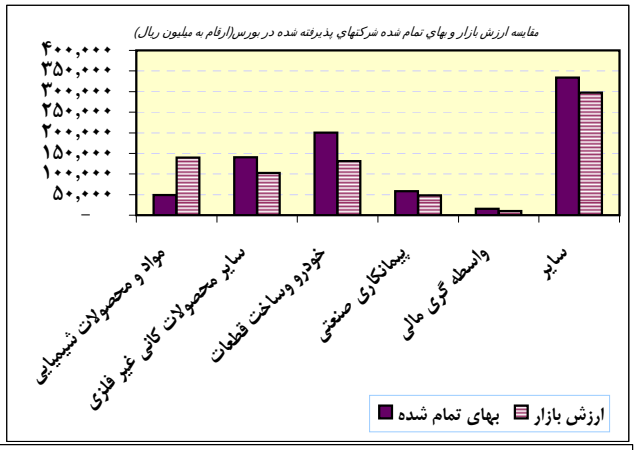

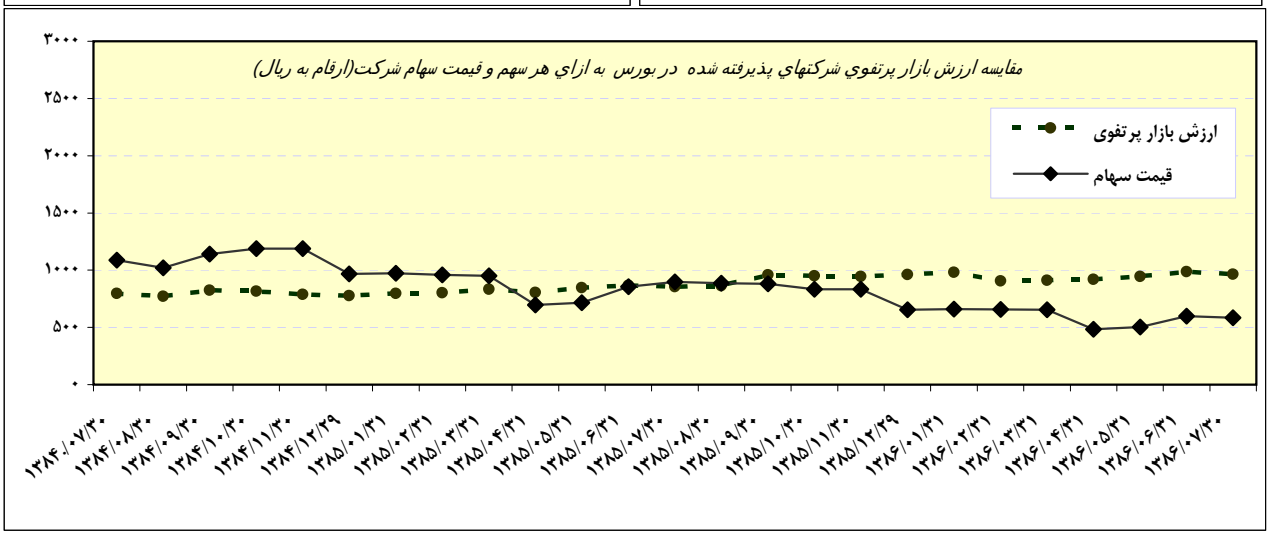

*: به موجب مصوبه مجمع عمومی فوق العاده مورخ ۸۳/۱۰/۱۵ سرمایه شرکت از مبلغ ۵۸۰٫۸۰۰ میلیون ریال به مبلغ ۷۵۵٫۰۴۰ میلیون ریال (معادل ۳۰ درصد) ازمحل مطالبات وآورده نقدی سهامداران افزایش یافت. لذا به‌منظور مقایسه مناسب‌تر قیمت سهام و ارزش بازار پرتفوی در ماه‌های قبل نیز بر اساس سرمایه ۷۵۵٫۰۴۰ میلیون ریال ارائه گردیده است.

علیرضا فولادآملی
مدیرعامل

رونوشت:

معاون نظارت بر بورس‌ها و ناشران/ شرکت بورس اوراق بهادار تهران / نظارت بر ناشران بورسی /بازرسی امور کارگزاران/پژوهش ، توسعه و مطالعات اسلامی

سازمان بورس اوراق بهادار تهران

شماره اطلاعیه	تاریخ اطلاعیه

شرکت سرمایه گذاری توسعه صنعتی ایران (سهامی عام)	نماد: وتوصا	کد:	سرمایه ثبت شده (م.ریال)	۷۵۵۰۴۰	
دوره یک ماهه منتهی به ۱۳۸۶/۰۷/۳۰		سال مالی منتهی به ۱۳۸۷/۰۶/۳۱	سرمایه ثبت نشده (م.ریال)	۰	

صورتخلاصه سرمایه گذاریها

مبلغ به میلیون ریال

شرح سرمایه گذاری	پذیرفته در بورس									خارج از بورس					جمع سرمایه گذاری							
	ابتدای دوره			افزایش (کاهش)		پایان دوره				ابتدای دوره		افزایش (کاهش)	پایان دوره		ابتدای دوره			افزایش (کاهش)		پایان دوره		
	تعداد شرکت	بهای تمام شده	ارزش بازار	بهای تمام شده	ارزش بازار	تعداد شرکت	بهای تمام شده	ارزش بازار		تعداد شرکت	بهای تمام شده	بهای تمام شده	تعداد شرکت	بهای تمام شده	تعداد شرکت	بهای تمام شده	درصد به کل	بهای تمام شده	درصد به کل	تعداد شرکت	بهای تمام شده	درصد به کل
سرمایه گذاری در سهام:																						
استخراج کانه های فلزی	۳	۵۹،۰۰۹	۶۹،۵۶۸	۲۱،۴۱۴	(۵،۲۱۵)	۲	۸۰،۴۲۴	۶۴،۳۵۳		۱	۷	–	۱	۷	۴	۵۹،۰۱۶	٪۵/۷	۲۱،۴۱۴	٪۷۶/۱	۳	۸۰،۴۳۱	٪۷/۳
انواع فرآورده های غذائی وآشامیدنی	۳	۱۰،۴۰۸	۲۷،۴۲۰	–	(۲،۰۸۶)	۳	۱۰،۴۰۸	۲۵،۳۳۴		۲	۱،۳۶۲	–	۲	۱،۳۶۲	۵	۱۱،۷۷۰	٪۱/۱	–	٪۰/۰	۵	۱۱،۷۷۰	٪۱/۱
منسوجات	–	–	–	–	–	–	–	–		۱	۳۲،۳۶۵	–	۱	۳۲،۳۶۵	۱	۳۲،۳۶۵	٪۳/۲	–	٪۰/۰	۱	۳۲،۳۶۵	٪۲/۹
محصولات کاغذی	–	–	–	–	–	–	–	–		۱	۳،۰۷۰	–	۱	۳،۰۷۰	۱	۳،۰۷۰	٪۰/۳	–	٪۰/۰	۱	۳،۰۷۰	٪۰/۳
موادومحصولات شیمیایی	۶	۵۹،۸۱۳	۱۵۵،۶۶۹	(۱۱،۱۴۰)	(۱۶،۲۳۱)	۴	۴۸،۶۷۳	۱۳۹،۴۳۸		۵	۸۳،۹۹۳	–	۵	۸۳،۹۹۳	۱۱	۱۴۳،۸۰۶	٪۱۴/۰	(۱۱،۱۴۰)	٪-۳۹/۶	۹	۱۳۲،۶۶۶	٪۱۲/۰
لاستیک و پلاستیک	۲	۲۷،۴۰۶	۱۱،۴۸۹	۰	(۱۱)	۲	۲۷،۴۰۶	۱۱،۴۷۸		–	–	–	–	–	۲	۲۷،۴۰۶	٪۲/۷	۰	٪۰/۰	۲	۲۷،۴۰۶	٪۲/۵
سایرمحصولات کانی غیر فلزی	۹	۱۳۹،۷۶۲	۱۰۲،۳۷۳	۵۶۴	۲۵	۹	۱۴۰،۳۲۶	۱۰۲،۳۹۸		–	–	–	–	–	۹	۱۳۹،۷۶۲	٪۱۳/۶	۵۶۴	٪۲/۰	۹	۱۴۰،۳۲۶	٪۱۲/۷
فلزات اساسی	۴	۵۰،۰۱۰	۴۹،۶۳۷	۲،۶۱۰	۶۹۲	۵	۵۲،۶۲۰	۵۰،۳۲۹		–	–	–	–	–	۴	۵۰،۰۱۰	٪۴/۹	۲،۶۱۰	٪۹/۳	۵	۵۲،۶۲۰	٪۴/۸
ساخت محصولات فلزی	۲	۷،۶۲۰	۲،۱۴۱	–	–	۲	۷،۶۲۰	۲،۱۴۱		–	–	–	–	–	۲	۷،۶۲۰	٪۰/۷	–	٪۰/۰	۲	۷،۶۲۰	٪۰/۷
ماشین الات وتجهیزات	۳	۳۳،۰۳۷	۳۰،۷۳۸	(۰)	۲۲۹	۳	۳۳،۰۳۷	۳۰،۹۶۷		–	–	–	–	–	۳	۳۳،۰۳۷	٪۳/۲	(۰)	٪۰/۰	۳	۳۳،۰۳۷	٪۳/۰
ماشین الات ودستگاههای برقی	–	–	–	–	–	–	–	–		۱	۳۱۶	–	۱	۳۱۶	۱	۳۱۶	٪۰/۰	–	٪۰/۰	۱	۳۱۶	٪۰/۰
ساخت رادیو،تلویزیون ودستگاههاووسا	۱	۱،۳۲۸	۹۲۵	–	(۵۲۴)	۱	۱،۳۲۸	۴۰۲		–	–	–	–	–	۱	۱،۳۲۸	٪۰/۱	–	٪۰/۰	۱	۱،۳۲۸	٪۰/۱
وسایل اندازه گیری،پزشکی و اپتیکی	۱	۳،۲۶۷	۱،۴۶۲	–	(۴۴)	۱	۳،۲۶۷	۱،۴۱۸		–	–	–	–	–	۱	۳،۲۶۷	٪۰/۳	–	٪۰/۰	۱	۳،۲۶۷	٪۰/۳
خودرو وساخت قطعات	۹	۲۰۱،۶۶۵	۱۴۰،۸۲۷	(۱،۵۰۳)	(۹،۶۶۱)	۹	۲۰۰،۱۶۲	۱۳۱،۱۶۷		–	–	–	–	–	۹	۲۰۱،۶۶۵	٪۱۹/۶	(۱،۵۰۳)	٪-۵/۳	۹	۲۰۰،۱۶۲	٪۱۸/۱
سایروسائط حمل ونقل	–	–	–	–	–	–	–	–		–	–	–	–	–	–	–	٪۰/۰	–	٪۰/۰	–	–	٪۰/۰
شرکتهای معظم چندرشته ای صنعتی	۳	۲۰،۳۶۳	۱۹،۷۲۱	۲،۸۰۵	۲،۹۸۵	۳	۲۳،۱۶۸	۲۲،۷۰۶		–	–	–	–	–	۳	۲۰،۳۶۳	٪۲/۰	۲،۸۰۵	٪۱۰/۰	۳	۲۳،۱۶۸	٪۲/۱
خدمات فنی و مهندسی	۱	۱،۹۰۴	۲،۳۱۰	۱۵	(۱۷۰)	۱	۱،۹۱۹	۲،۱۴۰		–	–	–	–	–	۱	۱،۹۰۴	٪۰/۲	۱۵	٪۰/۱	۱	۱،۹۱۹	٪۰/۲
پیمانکاری صنعتی	۱	۵۷،۲۲۱	۵۶،۵۳۶	۶۷۱	(۸،۵۰۳)	۱	۵۷،۸۹۲	۴۸،۰۳۳		–	–	–	–	–	۱	۵۷،۲۲۱	٪۵/۶	۶۷۱	٪۲/۴	۱	۵۷،۸۹۲	٪۵/۲
رایانه وفعالیتهلی وابسته	–	–	–	–	–	–	–	–		۲	۱۴،۲۴۵	–	۲	۱۴،۲۴۵	۲	۱۴،۲۴۵	٪۱/۴	–	٪۰/۰	۲	۱۴،۲۴۵	٪۱/۳
واسطه گری مالی *	۶	۳۴،۲۳۹	۱۸،۶۴۰	(۱۹،۰۱۲)	(۸،۷۰۰)	۶	۱۵،۲۲۷	۹،۹۴۱		۱۱	۱۲۳،۳۲۰	(۴۳)	۱۰	۱۲۳،۲۷۷	۱۷	۱۵۷،۵۵۹	٪۱۵/۳	(۱۹،۰۵۵)	٪-۶۷/۷	۱۶	۱۳۸،۵۰۴	٪۱۲/۶
انیوه سازی:املاک ومستغلات	۴	۶۱،۳۹۱	۵۶،۶۰۱	۳۱،۷۵۵	۲۹،۳۷۳	۴	۹۳،۱۴۶	۸۵،۹۷۴		–	–	–	–	–	۴	۶۱،۳۹۱	٪۶/۰	۳۱،۷۵۵	٪۱۱۲/۹	۴	۹۳،۱۴۶	٪۸/۴
جمع سرمایه گذاری در سهام	۵۸	۷۶۸،۴۴۳	۷۴۶،۰۵۷	۲۸،۱۷۹	(۱۷،۸۳۹)	۵۶	۷۹۶،۶۲۳	۷۲۸،۲۱۸		۲۴	۲۵۸،۶۷۸	(۴۳)	۲۳	۲۵۸،۶۳۵	۸۲	۱،۰۲۷،۱۲۱	٪۱۰۰	۲۸،۱۳۶	٪۱۰۰	۷۹	۱،۰۵۵،۲۵۸	٪۹۶
سایر اوراق مشارکت											۲،۷۸۰	(۷)		۲،۷۷۳		۲،۷۸۰		(۷)			۲،۷۷۳	
سرمایه مشارکتهای مدنی											۴۵،۰۰۰	–		۴۵،۰۰۰		۴۵،۰۰۰		–			۴۵،۰۰۰	
گذاریها سایر فعالیتها											۴۰۵	–		۴۰۵		۴۰۵		–			۴۰۵	
جمع کل سرمایه گذاریها											۳۰۶،۸۶۳	(۵۰)		۳۰۶،۸۱۳		۱،۰۷۵،۳۰۶		۲۸،۱۲۹			۱،۱۰۳،۴۳۶	
ارزش بازار شرکتهای پذیرفته شده در بورس																					۹۶۴/۴۸	

مدیر عامل : علیرضا فولاد آملی	تاریخ تهیه ۱۳۸۶/۰۸/۰۵

* تغییرات در تعداد و بهای تمام شده شرکتهای خارج بورس به دلیل عدم پذیرش مشارکت از سوی مؤسسه رتبه بندی اعتباری ایران میباشد.

سازمان بورس اوراق بهادار تهران	شماره اطلاعیه	تاریخ اطلاعیه

شرکت سرمایه گذاری توسعه صنعتی ایران (سهامی عام)	نماد: وتوصا	کد:	سرمایه ثبت شده (م.ریال)	۷۵۵,۰۴۰
دوره یک ماهه منتهی به ۱۳۸۶/۷/۳۰	سال مالی منتهی به	۱۳۸۷/۰۶/۳۱	سرمایه ثبت نشده (م.ریال)	----

وضعیت پرتفوی سهام شرکتهای خارج از بورس در پایان دوره

شرکت	آخرین سرمایه (م.ریال)	ارزش اسمی هر سهم (ریال)	ابتدای دوره		تغییرات دوره		پایان دوره		درآمد هرسهم -ریال	
			درصد مالکیت	بهای تمام شده	درصد مالکیت	بهای تمام شده	درصد مالکیت	بهای تمام شده	سال قبل	سال جاری
خمیر مایه خوزستان	۱،۴۷۸	۲،۵۰۰	٪۹۱/۰۴۲	۱،۳۵۲	٪۰		٪۹۱/۰۴۲	۱،۳۵۲	۰	۰
پلی نار	۱۴۰،۰۰۰	۱،۰۰۰	٪۲۰/۰۰۰	۲۸،۰۰۰	٪۰	۰	٪۲۰/۰۰۰	۲۸،۰۰۰	۵۰۰	۴۲۴
لامپ فارس	۱۷،۶۲۹	۱،۰۰۰	٪۸۷/۷۸۶	۳۱۶	٪۰	۰	٪۸۷/۷۸۶	۳۱۶	۰	۰
صنایع نساجی نقره نخ	۳۳،۰۴۷	۴۸۰	٪۹۷/۷۰۰	۳۲،۳۶۵	٪۰		٪۹۷/۷۰۰	۳۲،۳۶۵	۰	۰/۰
مواد ویژه لیا	۳۰،۰۰۰	۱۰،۰۰۰	٪۹۴/۷۱۲	۲۹،۰۱۳	٪۰	۰	٪۹۴/۷۱۲	۲۹،۰۱۳	۲،۲۱۷	۳،۰۰۰
بازرگانی قویم	۱۰،۰۰۰	۱،۰۰۰،۰۰۰	٪۹۹/۹۹۰	۹،۹۹۹	٪۰	۰	٪۹۹/۹۹۰	۹،۹۹۹	۰	۰
سرمایه گذاری تجلی سامانه	۱۰۰،۰۰۰	۱،۰۰۰	٪۱۰۰	۱۰۰،۰۰۰/۰	٪۰	۰	٪۱۰۰	۱۰۰،۰۰۰	۰	۰
شرکت بیمه ملت	۱،۲۰۰،۰۰۰	۱،۰۰۰	٪۱/۰۰	۱۲،۰۰۰/۰	٪۰	۰	٪۱	۱۲،۰۰۰	۲۰۰	۲۰۰
پتروشیمی باختر (۱)	۲،۰۰۰،۰۰۰	۱،۰۰۰	٪۲/۵۰	۱۷،۵۰۰/۰	٪۰	۰	٪۲/۵	۱۷،۵۰۰	۰	۳
سایر شرکتها (۲و۳)				۲۸،۱۳۳		-۴۳		۲۸،۰۹۰		
جمع				۲۵۸،۶۷۸		-۴۳		۲۵۸،۶۳۵		

۱- در حال حاضر ۳۵ درصدسرمایه پرداخت شده است

۲- سرمایه گذاری در شرکتهایی که کمتر از ۳ درصد بهای تمام شده سرمایه گذاریها میباشند به صورت مجموع سایر ارائه گردد.

۳- تغییردرسایرشرکتها بابت عدم پذیرش مشارکت ازسوی مؤسسه رتبه بندی اعتباری ایران میباشد.

مدیر عامل : علیرضا فولاد آملی	تاریخ تهیه

سازمان بورس اوراق بها دار تهران

شماره اطلاعیه	تاریخ اطلاعیه

شرکت سرمایه گذاری توسعه صنعتی ایران (سهامی عام)	**نماد: وتوصا**	**کد:**	**سرمایه ثبت شده (م.ریال) ۷۵۵۰۴۰**
دوره یک ماهه منتهی به ۱۳۸۶/۰۷/۳۰	**سال مالی منتهی به ۱۳۸۷/۰۶/۳۱**		**سرمایه ثبت نشده (م.ریال) -**

صورت ریز معاملات سهام (تحصیل شده) **(مبلغ به میلیون ریال)**

نام شرکت	درصد مالکیت ابتدای دوره	سهام تحصیل شده: تاریخ تحصیل	درصد مالکیت	قیمت هر سهم ریال	بهای تمام شده: دریافته شده در بورس	بهای تمام شده: خارج از بورس	درصد مالکیت پا یان دوره	ارزش بازارسهام تحصیل شده: ارزش هر سهم ریال	ارزش بازارسهام تحصیل شده: ارزش کل
توسعه معادن و فلزات	۰/۱۰	طی دوره	-۰/۰۱	۶،۹۲۵	۶،۶۹۳	۰	۰/۰۹	۷،۶۵۱	۷،۳۹۵
توسعه معادن روی ایران	۱/۵۸	طی دوره	۱/۰۳	۴،۵۱۵	۲۵،۴۱۲	۰	۲/۶۰	۳،۸۹۶	۲۱،۹۲۷
مالی و اعتباری سینا	۰/۰۰	طی دوره	۰/۱۴	۱،۲۲۳	۲،۵۵۵	۰	۰/۱۴	۱،۰۳۹	۲،۱۷۰
آلومینیوم ایران	۱/۲۷	طی دوره	۰/۰۰	۱۲،۴۹۵	۶	۰	۱/۲۷	۱۲،۶۷۷	۶
فرآوری مواد معدنی	۰/۰۰	طی دوره	۰/۹۰	۶،۰۰۴	۲،۶۳۴	۰	۰/۹۰	۴،۹۶۳	۲،۱۷۷
سایپا آذین	۱/۶۰	طی دوره	۰/۱۰	۹۱۸	۹۲	۰	۱/۷۰	۹۷۷	۹۸
سرمایه گذاری بانک ملی	۰/۱۶	طی دوره	۰/۱۱	۱،۴۹۹	۶،۲۶۴	۰	۰/۲۷	۱،۴۶۸	۶،۱۳۳
س صندوق بازنشستگی	۰/۱۰	طی دوره	-۰/۰۳	۲،۱۳۱	۱۹۲	۰	۰/۰۷	۲،۲۹۹	۲۰۷
صنعتی دریائی ایران (صدرا)	۱/۸۴	طی دوره	۰/۰۲	۱،۹۱۳	۶۷۰	۰	۱/۸۶	۱،۷۱۹	۶۰۳
مدیریت پروژه های نیروگاهی ایرا	۰/۰۲	طی دوره	۰/۰۰	۱،۴۹۷	۱۵	۰	۰/۰۲	۱،۵۱۸	۱۵
سرمایه گذ ساختمان ایران	۰/۰۳	طی دوره	۰/۸۰	۳،۶۵۴	۳۱،۷۵۵	۰	۰/۸۳	۳،۶۷۲	۳۱،۹۱۰
سیمان تهران	۰/۰۷	طی دوره	۰/۰۱	۳،۹۹۳	۲۰۰	۰	۰/۰۷	۴،۰۳۵	۲۰۲
سیمان فارس و خوزستان	۰/۱۰	طی دوره	۰/۰۱	۱،۰۰۰	۶۴۶	۰	۰/۱۱	۱،۶۷۶	۱،۰۸۲
جمع					۷۷،۱۳۴	۰			

صورت ریز معاملات سهام (واگذار شده) **(مبلغ به میلیون ریال)**

نام شرکت	درصد مالکیت ابتدای دوره	سهام واگذار شده						درصد مالکیت پا یان دوره
		تاریخ واگذاری	درصد مالکیت	بهای تمام شده هر سهم-ریال	مبلغ بهای تمام شده	مبلغ واگذاری	سود (زیان) واگذاری	
معدنی و صنعتی چادرملو	۰/۰۹	طی دوره	-۰/۰۹	۱۰،۳۹۶	۵،۴۴۰	۱۸،۷۱۲	۱۳،۲۷۳	۰/۰۰
توسعه معادن و فلزات	۰/۱۰	طی دوره	-۰/۰۱	۷،۰۰۰	۵،۲۵۱	۷،۱۸۲	۱،۹۳۱	۰/۰۹
داروسازی اسوه	۰/۴۱	طی دوره	-۰/۰۸	۱۴،۴۶۹	۱۳۸	۵۹۳	۴۵۴	۰/۳۳
داروسازی اکسیر (لرستان)	۰/۰۹	طی دوره	-۰/۰۹	۱۴،۰۲۰	۹۳۸	۹۷۹	۴۱	۰/۰۰
سرمایه گذاری داروپخش	۰/۱۵	طی دوره	-۰/۱۵	۷،۴۵۱	۴،۴۰۸	۳،۴۱۳	-۹۹۴	۰/۰۰
پتروشیمی اراک	۰/۲۶	طی دوره	-۰/۰۴	۶،۷۸۵	۲،۸۸۳	۳،۱۱۹	۲۳۶	۰/۲۲
گروه دارویی سبحان	۱/۷۳	طی دوره	-۰/۵۷	۲،۲۶۸	۲،۷۷۳	۲،۲۴۳	-۵۳۰	۱/۱۶
فرآوری مواد معدنی	۰/۰۰	طی دوره	۰/۹۰	۴،۹۱۱	۳۰	۲۵	-۵	۰/۹۰
پارس خودرو	۰/۰۶	طی دوره	۰/۰۰	۱،۳۲۴	۱۰۸	۹۰	-۱۸	۰/۰۵
ایران خودرو	۰/۵۸	طی دوره	-۰/۰۱	۱،۷۱۰	۱،۱۹۲	۶۳۲	-۵۶۰	۰/۵۷
گروه صنعتی قطعات اتومبیل ایران	۱/۳۳	طی دوره	-۰/۰۸	۱،۸۷۰	۲۹۴	۱۸۳	-۱۱۲	۱/۲۴
سرمایه گذاری بانک ملی	۰/۱۶	طی دوره	۰/۱۱	۱،۴۴۸	۷۵۷	۸۰۳	۴۶	۰/۲۷
س صندوق بازنشستگی	۰/۱۰	طی دوره	-۰/۰۳	۲،۳۱۱	۲،۸۹۴	۳،۲۸۸	۳۹۴	۰/۰۷
رایان سایپا	۲/۳۹	طی دوره	-۲/۳۹	۱،۷۱۳	۲۱،۵۶۷	۱۲،۲۵۶	-۹،۳۱۱	۰/۰۰
سیمان فارس و خوزستان	۰/۱۰	طی دوره	۰/۰۱	۱،۶۸۱	۲۸۱	۹۲	-۱۸۹	۰/۱۱
جمع					۴۸،۹۵۵	۵۳،۶۱۰	۴،۶۵۶	

مدیر عامل : علیرضا فولاد آملی **تاریخ تهیه ۱۳۸۶/۰۸/۰۵**

سازمان بورس اوراق بهادار تهران	شماره اطلاعیه		تاریخ اطلاعیه	

شرکت سرمایه گذاری توسعه صنعتی ایران (سهامی عام)	نماد: وتوصا	کد:	سرمایه ثبت شده (م.ریال) ۷۵۵۰۴۰	
دوره یک ماهه منتهی به ۱۳۸۶/۰۷/۳۰	سال مالی منتهی به ۱۳۸۷/۰۶/۳۱		سرمایه ثبت نشده (م.ریال) -	

وضعیت پرتفوی سهام شرکتهای پذیرفته شده در بورس در پایان دوره (مبلغ به میلیون ریال)

	ابتدای دوره		تغییرات		پایان دوره				بهای تمام	ارزش بازار	درآمد هر سهم -ریال	
	بهای تمام شده	ارزش بازار	بهای تمام شده	ارزش بازار	درصد مالکیت	بهای تمام شده	ارزش بازار	افزایش (کاهش)	شده هر سهم (ریال)	هرسهم (ریال)	سال قبل	سال جاری
داروسازی جابرابن حیان	۲۵،۷۶۹	۱۱۷،۹۱۲	–	-۶،۳۹۵	۷/۷۶	۲۵،۷۶۹	۱۱۱،۵۱۷	۸۵،۷۴۸	۱،۷۵۷	۷،۶۰۴	۱،۲۵۷	۱،۱۱۵
سرمایه گذاری مسکن	۵۴،۵۵۵	۵۰،۴۸۱	–	-۲،۵۱۲	۱/۷۰	۵۴،۵۵۵	۴۷،۹۶۹	(۶،۵۸۶)	۳،۲۱۴	۲،۸۲۶	۲۲۴	۳۶۴
مقره سازی ایران	۲۹،۳۵۲	۳۹،۰۹۵	–	۰	۴۵/۸۶	۲۹،۳۵۲	۳۹،۰۹۵	۹،۷۴۳	۲،۵۶۰	۳،۴۱۰	۲۰۰	۷۳
کاشی و سرامیک حافظ	۵۱،۹۹۴	۴۱،۹۵۶	–	۰	۲۰/۲۷	۵۱،۹۹۴	۴۱،۹۵۶	(۱۰،۰۳۸)	۲،۸۵۰	۲،۳۰۰	۳۱۲	۲۰۴
توسعه معادن روی	۴۸،۸۲۰	۴۴،۲۶۲	۲۵،۴۱۲	۱۱،۳۶۵	۱/۵۸	۷۴،۲۳۲	۵۵،۶۲۷	(۱۸،۶۰۵)	۵،۱۹۹	۳،۸۹۶	۱،۳۵۹	۱،۰۶۶
سرمایه گذاری ساختمان ایران	۸۰۲	۱،۰۱۶	۳۱،۷۵۵	۳۲،۰۳۲	۴/۰۹	۳۲،۵۵۷	۳۳،۰۴۸	۴۹۱	۳،۶۱۶	۳،۶۷۲	۳۲۹	۲۹۷
سایپا	۸۲،۰۴۸	۶۵،۴۶۰	–	-۳،۱۹۳	۰/۴۳	۸۲،۰۴۸	۶۲،۲۶۷	(۱۹،۷۸۱)	۱،۹۷۹	۱،۵۰۲	۱،۰۷۱	۷۰۵
آلومینیوم ایران	۲۷،۳۴۵	۲۸،۲۳۰	۶	-۱،۶۷۲	۱/۲۷	۲۷،۳۵۱	۲۶،۵۵۸	(۷۹۳)	۱۳،۰۵۵	۱۲،۶۷۷	۲،۵۰۴	۳،۰۰۴
ایران خودرو	۹۲،۷۴۱	۵۶،۰۲۸	(۱،۱۹۲)	-۶،۴۰۱	/۵۸	۹۱،۵۴۹	۴۹،۶۲۷	(۴۱،۹۲۲)	۳،۲۲۳	۱،۷۴۷	۴۵۴	۸۰۳
صنعتی دریائی ایران (صدرا)	۵۷،۲۲۱	۲۸،۹۵۹	۶۷۱	۱۹،۰۷۴	۱/۸۴	۵۷،۸۹۲	۴۸،۰۳۳	(۹،۸۵۹)	۲،۰۷۲	۱،۷۱۹	۴۸۱	۶۸۸
سایرشرکتهای پذیرفته شده د	۲۹۷،۷۹۶	۲۷۲،۶۵۸	(۲۸،۴۷۳)	(۶۰،۱۳۷)		۲۶۹،۳۲۴	۲۱۲،۵۲۱	(۵۶،۸۰۳)				
جمع	۷۶۸،۴۴۳	۷۴۶،۰۵۷	۲۸،۱۷۹	(۱۷،۸۳۹)		۷۹۶،۶۲۳	۷۲۸،۲۱۸	(۶۸،۴۰۵)				

× : سرمایه گذاری در شرکتهایی که کمتر از ۳ درصد بهای تمام شده سرمایه گذاریها میباشند به صورت مجموع سایر ارائه گردد.

مدیر عامل : علیرضا فولاد آملی	تاریخ تهیه ۱۳۸۶/۰۸/۰۵	